Die Bildgalerie

Inhalt

Wie kann ich ein Bild in angemessener Qualität speichern und ausdrucken? 1
Funktionen der Bildgalerie 2

Wie kann ich ein Bild in angemessener Qualität speichern und ausdrucken?

1. Auswahl der Bildgalerie (s. 'Funktionen der Bildgalerie', Punkt 1.)
2. Klick auf den **Hyperlink** des Bilds wie in Punkt 2.b unter 'Funktionen der Bildgalerie' beschrieben (nicht auf das Bild selber). Das Bild, das hier gezeigt wird, ist für einen Ausdruck noch nicht geeignet.
3. Am unteren Rand besteht die Möglichkeit, auf "Original" (auch wenn der Link nicht aktiviert ist, sollte es trotzdem klappen) zu klicken, um das Bild in seiner Originalauflösung ca. 2848x4288 bzw. 4288x2848 Pixel anzusehen (s. 'Funktionen der Bildgalerie', Punkt 2.b).
4. Klick mit der **rechten Maustaste** auf das Bild

5.a Internet Explorer

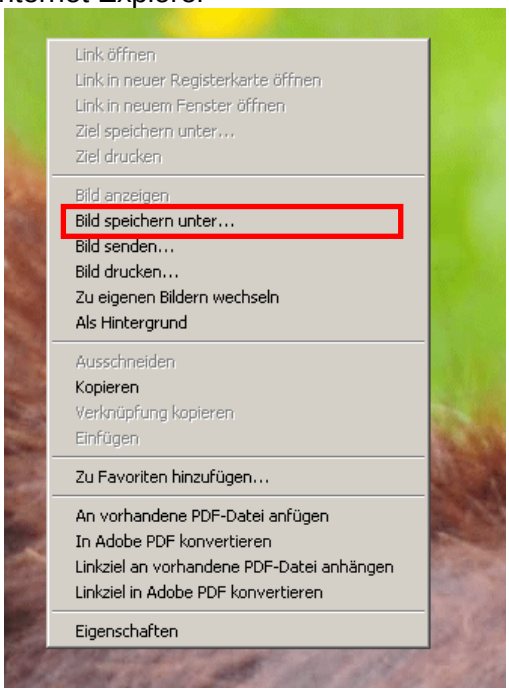

Im Kontextmenu: Klick auf "**Bild speichern unter…**" und das Bild kann in einen lokalen Ordner des Computers gespeichert werden. Von dort aus kann das Bild dann noch mit einem geeigneten Programm ausgedruckt werden.

5.b Firefox

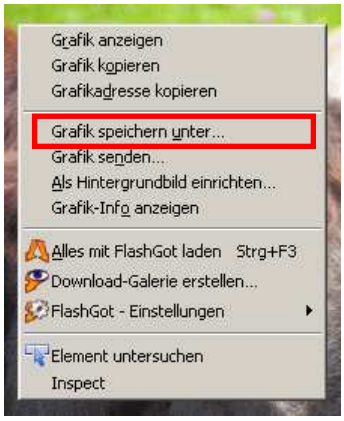

Im Kontextmenu: Klick auf "**Grafik speichern unter…**" und das Bild kann in einen lokalen Ordner des Computers gespeichert werden. Von dort aus kann das Bild dann noch mit einem geeigneten Programm ausgedruckt werden.

NB: Das Bild, das ins Internet geladen wurde, ist ca. 1MB gross. Das wirkliche "Original", das mit der Kamera geschossen wurde, hat hingegen hat eine Grösse von 5MB. Falls noch bessere Qualität als jene im Internet gewünscht ist, kann das betreffende Bild über den "Kontaktieren"-Link im Homepage-Menu bestellt werden.

Funktionen der Bildgalerie

1. Klick auf die Bildgalerie, die Sie betrachten möchten

2.a Klick auf ein Bild: Diashow

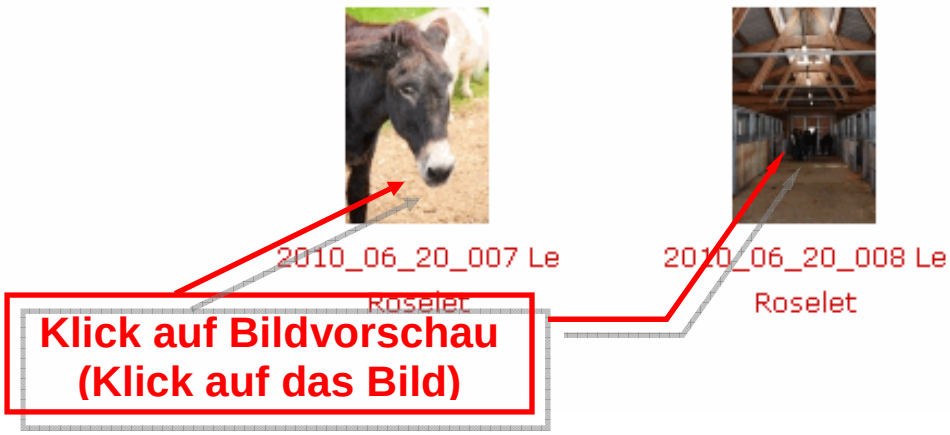

Der Hintergrund dunkelt sich ab - die Diashow beginnt. Die Bilder werden in der Grösse von ca. 640x425 bzw. 425x640 Pixel gezeigt.

Navigation:

weiter	- Klick auf **weiter >** - Klick irgendwo auf das Bild
zurück	- Klick auf **< zurück**
schliessen	- Klick auf **Schliessen** - Esc-Taste - Klick auf den abgedunkelten Hintergrund



2.b Klick auf einen Hyperlink



Das Bild des angeklickten Hyperlinks wird einzeln in der Grösse von ca. 640x425 bzw. 425x640 Pixel gezeigt.

Hier besteht die Möglichkeit, auf "Original" zu klicken um das Bild in seiner Originalauflösung ca. 2848x4288 bzw. 4288x2848 Pixel anzusehen.